

VERSACE
HOME

Palace Stone enhances Versace Home with a supremely eclectic, stylish collection of floor and wall coverings that are so finely made and carefully detailed that they can be used both inside and outside the home so as to create a powerful, uninterrupted flow.

All the collections are designed with the same aim in mind: to recreate the unmistakable Versace look in each and every part of the home. Versace Home is the purest expression of this style with its sophisticated character and absolutely contemporary outlook.

Palace Stone enrichit Versace Home avec une collection de sols et de revêtements si uniques par leur raffinement et par le soin apporté à chaque détail, qu'ils peuvent habiller aussi bien l'intérieur que l'extérieur de l'habitation en une sorte de continuum décoratif gage de grand impact.

Toutes les collections répondent à un même dessein habitatif: recréer la marque incomparable de Versace au sein de chaque espace. Versace Home est la plus pure expression de ce style qui s'inscrit à l'enseigne d'un geste empreint de la modernité la plus raffinée.



PALACE
STONE

Palace Stone reichert Versace Home mit einer Boden- und Wandplattenkollektion an, deren Bearbeitung und sorgfältigen Details derart raffiniert und eklektisch sind, dass sie sowohl in Innen- als auch Außenbereichen Einsatz finden, in einem höchst eindruckserweckendem dekorativen Continuum.

Und doch sind alle Kollektion nach einem gleichen Wohnkonzept entwickelt: Das Einbringen der unverkennbaren Versace-Merkmale in allen Wohnbereichen. Versace Home ist der reine Ausdruck dieses Stils und des hochfeinen Charakters einer modernen Einstellung.

Palace Stone da valor a Versace Home con una colección de pavimentos y revestimientos tan refinados como eclécticos por el tipo de trabajo y el cuidado de los detalles, que puede utilizarse tanto en interiores como en exteriores, para crear un continuo decorativo de gran impacto.

Todas las colecciones se han diseñado siguiendo el mismo proyecto decorativo: reproducir el inconfundible sello Versace en todos los ambientes domésticos. Por este motivo, Versace Home es la pura expresión de este estilo, carácter sofisticado con una actitud moderna.

Palace Stone дополняет ассортимент Versace Home коллекцией напольных покрытий и облицовки, отличающейся такой изысканностью и эклектичностью, проявляющейся в обработке и во внимании к деталям, благодаря которой она подходит как для внутренней, так и внешней отделки дома, создавая гармонично единый и эффектный декор.

Все коллекции разработаны согласно одному и тому же замыслу обустройства жилья: воссоздать уникальный стиль Versace в любом домашнем помещении. Коллекция Versace Home является абсолютным выражением этого стиля, носящего изысканный характер современного направления.

Palace Stone样式增加Versace Home的美观,其高雅,特殊以及注意细节加工的地砖和墙砖可以装在房屋的里面和外面,给予一种连续装饰的突出效果.

所有样式的设计具有一样的布置项目:使每间房子设计具有Versace独特的风格.因此 Versace Home 作为这种风格的表现,优雅及现代的特征.

PALACE
STONE



WHITE/BLACK

39,4x39,4 - 19,7x39,4





PALACE
STONE

BLACK/WHITE
39,4x39,4



PALACE
STONE

WHITE/BLACK







PALACE
STONE

WHITE/BLACK
39,4x39,4



PALACE
STONE

WHITE/BLACK
39,4x39,4 - 19,7x39,4



PALACE
STONE

WHITE

39,4x39,4 - 19,7x39,4



PALACE
STONE



WHITE/BLACK

39,4x39,4



PALACE
STONE

WHITE/BLACK
39,4x39,4



PALACE
STONE

WHITE/BLACK
39,4x39,4 - 19,7x39,4



PALACE
STONE

WHITE/BLACK
39,4x39,4 - 19,7x39,4



PALACE
STONE

BEIGE

39,4x39,4 - 19,7x39,4





PALACE
STONE

BEIGE/ALMOND
39,4x39,4 - 19,7x39,4

PALACE
STONE




ORO/ALMOND
39,4x39,4 - 19,7x39,4



PALACE
STONE


ORO/ALMOND
39,4x39,4





PALACE
STONE

ORO/ALMOND
19,7x39,4 - 39,4x39,4



PALACE
STONE

ORO/ALMOND
19,7x39,4 - 39,4x39,4







PALACE
STONE

NERO
19,7x39,4

PALACE STONE

PER IL CONFORT ABITATIVO

I materiali Palace Stone sono pensati per rispondere in modo deciso alle molteplici esigenze di progetto, consentendo di pavimentare e rivestire gli spazi interni ed esterni della casa con funzionale agilità.

Un impiego a tutto tondo.

I materiali Palace Stone possono essere impiegati a 360 gradi all'interno dello spazio architettonico creando forte sintonia fra gli ambienti. Dal bagno alla cucina, dal living alla zona notte, dal soggiorno al giardino, utilizzati sia come pavimenti che come rivestimenti. Le caratteristiche tecniche ai massimi livelli ne consentono l'impiego anche in ambienti particolarmente sollecitati.

Palace Stone materials are designed to respond in full to the architect's many and varied needs, providing coverings of functional agility for the walls and floors of the home, indoors and outdoors.

Unlimited potential for use.

The Palace Stone materials can be used in any architectural context, creating strong stylistic links between rooms. From the bathroom to the kitchen, from the living area to the bedrooms, from the lounge to the garden, used on both floors and walls. The material's top-grade technical features allow its use even in contexts where high levels of resistance are required.

Los materiales Palace Stone están pensados para responder eficazmente a las diferentes necesidades del proyecto, permitiendo colocar pavimentos y revestimientos en los espacios interiores y exteriores de la casa de manera fácil y práctica.

Una aplicación integral.

Los materiales Palace Stone pueden emplearse a 360 grados dentro del espacio arquitectónico, creando una fuerte sintonía entre los distintos ambientes. Abarcando del baño a la cocina, del salón a los dormitorios, del comedor al jardín, pueden colocarse como pavimento o como revestimiento. Sus características técnicas son de máximo nivel y permiten también la colocación en lugares sometidos a tensiones.

Les matériaux Palace Stone sont pensés pour répondre à la perfection aux multiples exigences de chaque projet, permettant de la sorte de revêtir sols et murs des espaces internes et externes de l'habitation à l'enseigne d'une souplesse fonctionnelle totale.

Une utilisation en toute liberté.

Les matériaux Palace Stone peuvent être utilisés en toute liberté au sein de l'espace architectural en créant une forte harmonie entre les différentes pièces. De la salle de bains à la cuisine, du séjour aux chambres et au jardin, ils peuvent être posés aussi bien comme revêtement de sol que comme revêtement mural. Les caractéristiques techniques du plus haut niveau permettent également leur utilisation dans les espaces les plus sollicités.

Материалы Palace Stone были разработаны для успешного удовлетворения многочисленных требований проекта и для обеспечения максимальной практичности и гибкости при облицовке полов, а также внешнего и внутреннего пространства дома.

Широкий круг применения.

Материалы Palace Stone находят широчайшее применение в отделке архитектурного пространства, создавая сильную гармоничную связь между помещениями. Их можно использовать как для покрытия пола, так и для облицовки стен ванной и кухни, столовой и спальни, гостиной и сада. Благодаря своим высочайшим техническим характеристикам, эти материалы могут быть использованы также для отделки поверхностей, подверженных воздействию значительных нагрузок.

Die Materialien von Palace Stone erfüllen entschlossen die zahlreichen Projektanforderungen und gestatten es, die Innen- und Außenbereiche der Wohnung mit zweckdienlicher Gewandtheit auszukleiden.

Ein Einsatz, der keine Bereiche auslässt.

Die Materialien Palace Stone lassen sich architektonisch in einem 360-Grad-Panorama einsetzen und verbinden dabei die verschiedenen Wohnbereiche in starkem Einklang. Vom Badezimmer bis zur Küche, vom Living-Bereich bis zur Nachtzone, vom Wohnzimmer bis zum Garten, können sie sowohl Böden als auch Wände auskleiden. Dank ihrer technischen Spitzeneigenschaften finden sie selbst in stark beanspruchten Bereichen Einsatz.

Palace Stone 砖板的原料的选取针对于满足每种项目的需求,可以很方便地铺放或镶在房屋的内面和外面.

全方位使用

Palace Stone 砖板的原料可以使用在建筑空间的360度的范围内以及给予不同房间的环境一种协调的设计.从浴室到厨房,从Living区(厨房和客厅)到起居室,从客厅到花园,这些砖板可以作为地砖或墙砖.由于其高质量的技术特点,可以把它们用在侵蚀程度很大的环境上.





LE DUE SUPERFICI DI PALACE STONE

La collezione Palace Stone presenta due varianti con differenti finiture della superficie.

- **Naturale:** una superficie sensibilmente strutturata che richiama la tipica rugosità della pietra naturale. Questa finitura si caratterizza per l'alto livello di resistenza allo scivolamento (R 10); quindi particolarmente adatta anche per la posa in esterno.

- **Lappata in Cresta:** con questa raffinata lavorazione di finitura, ogni piastrella viene levigata in modo talmente leggero che le mole toccano solo la cima della struttura superficiale, lasciando inalterato il resto. I riflessi prodotti dalle piccole aree lucidate creano un piacevole effetto visivo, delicato ed elegante.

THE TWO PALACE STONE SURFACES

The Palace Stone collection comprises two variants with different surface finishes.

- **Natural:** a strongly textured surface resembling the rough structure of natural stone. This finish offers a high degree of slip resistance (R 10), making it particularly suitable for use even outdoors.

- **Crest Honed:** in this sophisticated finishing process, each tile is polished so lightly that the abrasive wheels only touch the tip of the surface structure, leaving the rest unchanged. The glints of light reflected from the small polished areas create an attractively delicate, elegant visual effect.

DIE ZWEI OBERFLÄCHEN VON PALACE STONE

Die Kollektion Palace Stone präsentiert zwei Varianten mit unterschiedlichen Oberflächen:

- **Natur:** Eine fühlbar strukturierte Oberfläche, die an die typische Rauheit der Natursteine erinnert. Diese Oberfläche zeichnet sich durch ihren gehobenen Rutschhemmungswert aus (R 10) und ist dadurch auch für die Verlegung in Außenbereichen besonders geeignet.

- **Leichtampolier:** BeidieserraffiniertenOberflächenbearbeitung wird jede Fliese so leicht anpoliert, dass die Schleifscheiben dabei die Oberflächenstruktur nur an der Spitze berühren und den Rest unverändert lassen. Die durch die kleinen polierten Zonen entstehenden Reflexe schaffen eine angenehm zarte und elegante optische Wirkung.

LES DEUX SURFACES DE PALACE STONE

La collection Palace Stone présente deux variantes de finition de surface.

- **Naturelle:** une surface légèrement structurée qui rappelle la rugosité propre à la pierre naturelle. Cette finition se caractérise par un haut degré de résistance à la glissance (R 10), par conséquent particulièrement indiquée à la pose en extérieur.

- **Semi-polie en surface:** dans cette finition raffinée, chaque carreau est soumis à un polissage tellement léger que les meules effleurent à peine la structure superficielle sans entamer le carreau. Les reflets produits par les petites surfaces brillantes créent un effet visuel agréable, délicat et élégant.

LOS DOS ACABADOS DE PALACE STONE

La colección Palace Stone presenta dos acabados diferentes de superficie.

- **Natural:** una superficie visiblemente estructurada que recuerda a la típica rugosidad de la piedra natural. Este acabado se caracteriza por ser altamente antideslizante (nivel R 10), por lo cual también está especialmente indicado para exteriores.

- **Pulido en "Cresta":** con este refinado tratamiento de acabado, cada baldosa se pule de manera tan suave que las muelas tocan apenas la "cima" de la estructura superficial, dejando el resto inalterado. Los reflejos producidos por las pequeñas zonas pulidas crean un agradable efecto estético, delicado y elegante.

ДВЕ ПОВЕРХНОСТИ PALACE STONE

Коллекция Palace Stone представлена в двух вариантах с различной отделкой поверхности:

- **Натуральная:** значительно структурированная поверхность, своей шероховатостью напоминающая натуральный камень. Такая отделка отличается высоким уровнем сопротивления к скольжению (R 10), в связи с чем плитка особенно подходит для укладки снаружи зданий.

- **Полуполированная:** это изысканный вид отделки, при котором каждая плитка полируется так, что шлифовальный круг едва касается ее поверхности, слегка стачивая лишь выступающие неровности верхнего слоя и оставляя все остальное в неизменном виде. Блики, производимые небольшими отполированными участками, создают приятный визуальный эффект, исполненный нежности и элегантности.

PALACE STONE 砖板的两种表面。

Palace Stone 样式, 根据其不同的精加工, 可以选择两种表面。
-天然: 与结构比较符合的表面, 类似天然石头一样带皱纹的。这种表面的抗滑程度很高 (R 10); 因此适合装在建筑的外面。

-顶式磨光: 通过此高档的精细加工每张砖板经过一种很轻的磨光处理, 砂轮只触于表面的顶端, 不加工剩下的材料。被磨光的面积小的表面造成的反光给予一种悦目, 精细与优雅的视觉效果。

SUPERFICIE NATURALE

SUPERFICIE LAPPATA IN CRESTA

L'ALTRA SUPERFICIE

Con Palace Stone anche il retro della piastrella è all'altezza dello stile inconfondibile di Versace Home. (Per impedirne l'illecita contraffazione).

Sul retro di tutti i pezzi di questa nuova collezione trovate il marchio Versace direttamente inciso nella materia ceramica.

THE OTHER SURFACE

With Palace Stone, even the back of the tile lives up to the unmistakable Versace Home style.

(To prevent counterfeiting).

On the rear of all the pieces in this new collection, you will find the Versace logo engraved directly on the ceramic body.

LA OTRA CARA

Con Palace Stone el reverso de la baldosa también muestra el estilo inconfundible de Versace Home.

(A fin de impedir imitaciones ilícitas).

En el reverso de todas las piezas de esta nueva colección está grabada la marca Versace directamente sobre el material cerámico.

L'AUTRE SURFACE

Avec Palace Stone, le dos du carreau est lui aussi à la hauteur du style incomparable de Versace Home.

(Pour prévenir toute contrefaçon illégale). Au dos de chaque carreau

de cette nouvelle collection, est présent le logo Versace directement gravé dans le matériau céramique.

ОБРАТНАЯ СТОРОНА PALACE STONE

Также и обратная сторона плитки Palace Stone отмечена неповторимым благородством стиля Versace Home.

(Для защиты от нелегальной подделки).

С обратной стороны каждой плитки этой новой коллекции непосредственно в керамическом материале вырезан торговый знак Versace.

DIE ANDERE OBERFLÄCHE

Mit Palace Stone wird selbst die Rückseite der Fliese dem unverkennbaren Stil von Versace Home gerecht.

(Um die gesetzeswidrige Fälschung zu verhindern).

Ist auf der Rückseite eines jeden Teils dieser neuen Kollektion die Marke Versace direkt in die keramische Masse eingraviert.

PALACE STONE的背面

Palace Stone砖板的背面也带来Versace Home独特的风格。

(这样可以防治非法的盗版现象)。

在此新样式的后面都有Versace商标直接刻印在陶瓷原料里面。

A METICULOUS PRODUCTION PROCESS GENERATES PALACE PORCELAIN STONEWARE

The Palace materials are the

outcome of painstaking research:

from the selection of the raw

materials to pressing, from firing to

the final edge-grinding of the slab.

Palace Porcelain Stoneware

is unadulterated matter, with

characteristics that remain the same

right through its thickness.

A material with through-body

colour, hard-wearing, strong and

supplied in modular rectified slabs.

The methods by which Gardenia

Orchidea produces its products

are at the technological state of the

art, backed up by latest-generation

engineering. Key amongst these

technologies is Hi-Res Print, the

new high-resolution technology for

printing natural stone finishes, with

photographic quality.

EIN SKRUPELHAFTER PRODUKTIONSPROZESS ERZEUGT DAS FEINSTEINZEUG PALACE

Die Materialien von Palace sind das

Ergebnis sorgfältiger Forschungen:

Von der Wahl der Rohstoffe

bis zur Pressung, vom Brand bis

zum abschließenden Schliff der

Plattenkanten.

Das Feinsteinzeug Palace ist Materie

pur, mit homogenen Eigenschaften

auf der gesamten Dicke.

Ein in der Masse gefärbtes Material,

beständig, stark und von modularen

scharfkantig geschliffenen Platten

gekennzeichnet.

Die Methoden, mit denen Gardenia

Orchidea ihre Produkte fertigt, sind

technologisch hochmodern und

werden von einem Engineering der

letzten Generation unterstützt.

Besonderes Augenmerk verdient

darunter Hi-Res Print, die neue

Natursteindruck-Technologie mit

hoher Auflösung (mit fotografischer

Qualität).

UNO SCRUPOLOSO PROCESSO PRODUTTIVO GENERA IL GRES PORCELLANATO PALACE

I materiali Palace sono il frutto di accurate ricerche: dalla selezione delle materie prime alla pressatura, dalla cottura alla conclusiva rettifica della lastra.

Il Gres Porcellanato Palace è materia allo stato puro, dalle caratteristiche omogenee lungo tutto il suo spessore.

Un materiale colorato in massa, resistente, forte e caratterizzato da lastre rettificate modulari.

I metodi con cui Gardenia Orchidea realizza i propri prodotti sono tecnologicamente all'avanguardia, sostenuti da un engineering di ultima generazione. Tra queste tecnologie merita particolare attenzione Hi-Res Print, la nuova tecnologia di stampa ad alta risoluzione (con qualità fotografica) della pietra naturale.

UN SCRUPULEUX PROCESSUS DE PRODUCTION GÉNÈRE LE GRÉS CÉRAMÉ PALACE

Les matériaux Palace sont le résultat

de recherches approfondies: de la

sélection des matières premières

au pressage, de la cuisson à la

rectification des carreaux. Le

grés cérame Palace est une

matière homogène à l'état pur, ses

caractéristiques s'étendant à toute

l'épaisseur. Un matériau coloré

dans la masse, résistant, robuste

et produit en carreaux rectifiés et

modulaires. Les méthodes à travers

lesquelles Gardenia Orchidea réalise

ses produits sont à l'avant-garde

et bénéficient des connaissances

technologiques de la dernière

génération. Parmi les technologies

mises en œuvre, il convient de

mentionner la Hi-Res Print, la

nouvelle technologie d'impression

à haute résolution de la pierre

naturelle (comparable à la qualité

photographique).

UN MINUCIOSO PROCESO PRODUCTIVO CREA EL GRES PORCELÁNICO PALACE

Los materiales Palace son el fruto

de investigaciones exhaustivas:

desde la selección de la materia

prima hasta el prensado y desde la

cocción hasta la rectificación final de

la pieza. El Gres Porcelánico Palace

es materia en estado puro, con

características homogéneas en todo

su grosor. Un material coloreado en

toda su masa, resistente, fuerte y

caracterizado por piezas modulares

rectificadas. Los métodos con los

que Gardenia Orchidea realiza sus

productos están tecnológicamente

a la vanguardia, sostenidos por una

ingeniería de última generación.

Entre estas tecnologías, cabe

destacar la Hi-Res Print, la nueva

tecnología de impresión de alta

resolución (con calidad fotográfica)

de la piedra natural.

ГЛАЗУРОВАННЫЙ КЕРАМОГРАНИТ PALACE – РЕЗУЛЬТАТ КРОПОТЛИВОГО ПРОИЗВОДСТВЕННОГО ПРОЦЕССА

Материалы Palace – это результат

тщательных поисков: от отбора

сырья до прессования, от обжига до

заключительной ректификации плитки.

Керамогранит Palace – это материал в

чистом виде, обладающий однородными

характеристиками по всей своей

толщине.

Ректифицированная плитка,

изготовленная из окрашенного в массу

материала, отличается устойчивостью,

прочностью и предназначена для

модульной укладки.

В методах реализации своих продуктов

Gardenia Orchidea использует передовые

технологии в сочетании с новейшими

достижениями в области инженеринга.

Среди этих технологий особого

внимания заслуживает Hi-Res Print,

новая технология печати высокого

разрешения (фотографического качества),

имитирующей рисунок натурального

камня.

一种精细细致的生产过程产生PALACE GRES瓷砖

Palace砖板的材料作为深入

细致研究的后果: 从选料到

模压过程, 从烧制到面板的

最后调整过程, Palace Gres瓷

砖是纯原料, 整个厚面具有

均匀的特征。

砖板原料的总体被染色, 材

料很结实, 高强度以及由于调

整的模块组成的。

Gardenia Orchidea公司生产

其产品的技术都很先进, 都属

于最新的工程技术。

这些技术中Hi-Res Print很

值得消费者注意, 天然石头的

分辨率高(带摄影质量)的打

印技术。





LA DECORAZIONE È MATERIA PURA:
SCALFITA, INCISA, LUCIDATA,
A BASSO RILIEVO O IMPREZIOSITA
CON PREGIATE MATERIE DI
FINITURA

Ogni singolo pezzo è lavorato da esperti artigiani con attrezzature che sono il frutto dell'esperienza del Gruppo Gardenia Orchidea.

Le lastre Palace sono arricchite da esclusivi interventi di finitura, come l'applicazione di preziose materie decorative, gli intarsi e i mosaici, o ancora le lavorazioni che riproducono la bellezza e il dettaglio del bassorilievo.

Notevole per l'effetto ottenuto, è l'accostamento della ceramica alle bacchette in alluminio lucidato, disponibili anche con finitura bronzo o ottone.

Il montaggio su rete dei mosaici garantisce omogeneità e precisione, facilitando la fase di posa dei materiali.





DECORATION IS UNADULTERATED MATTER: CARVED, ENGRAVED, POLISHED, IN BAS-RELIEF OR ORNAMENTED WITH FINE FINISHING MATERIALS

Every single piece is processed by skilled craftsmen using equipment developed through the experience of the Gardenia Orchidea Group.

The Palace slabs owe their beauty to exclusive finishing procedures, such as the application of costly decorative materials, inlays and mosaics, or the processes which recreate the beauty and detail of a bas-relief.

One striking technique is to combine the porcelain with rods of polished aluminium, also available with bronze or brass finish.

Mosaics are mesh-mounted, ensuring uniformity and precision and simplifying the laying of materials.

DIE DEKORATION IST MATERIE PUR:

GERITZT, GRAVIERT, POLIERT, BASRELIEF ODER ANGEREICHERT MIT KOSTBAREN VEREDE-LUNGSMATERIALIEN

Jedes einzelne Stück wird von geschickten Handwerkern mit Ausrüstungen bearbeitet, die das Ergebnis der Erfahrung der Gruppe Gardenia Orchidea sind. Die Platten Palace sind mit exklusiven Veredelungen angereichert, wie die aufgetragenen kostbaren Dekorationsmaterialien, die Intarsien und Mosaik, oder auch die Bearbeitungen, die die Schönheit und das Detail des Basreliefs reproduzieren. Bemerkenswert ist auch die Wirkung der Kombination von Keramik mit den polierten Aluminiumstäben, die auch in den Versionen Bronze oder Messing erhältlich sind. Die auf Netz verklebten Mosaik garantieren Homogenität und Präzision und erleichtern die Verlegung der Materialien.

LA DECORACIÓN ES MATERIA PURA:

RAYADA, GRABADA, PULIDA, CON BAJORRELIEVE O REVALORIZADA CON VALIOSAS MATERIAS DE ACABADO

Cada pieza está tratada por artesanos expertos con equipos y herramientas que son el fruto de la experiencia del Grupo Gardenia Orchidea. Las piezas Palace están enriquecidas mediante tratamientos de acabado exclusivos, como la aplicación de valiosas materias decorativas, las aplicaciones y los mosaicos, o incluso los tratamientos que reproducen la belleza y el detalle del bajorrelieve. Destacable por el efecto obtenido, la combinación de la cerámica con las barras de aluminio pulido están disponibles también con acabado bronce o latón. El montaje sobre red de los mosaicos garantiza uniformidad y precisión, facilitando la colocación de los materiales.

LA DÉCORATION SE FAIT MATIÈRE PURE:

GRIFFÉE, GRAVÉE, POLIE, EN BAS-RELIEF OU ENRICHIE PAR DE PRÉCIEUX MATÉRIAUX DE FINITION

Chaque carreau est ouvrage par des artisans experts qui font usage d'accessoires qui sont le fruit de l'expérience du Groupe Gardenia Orchidea. Les carreaux Palace sont enrichis par des interventions de finition, telles que l'application de précieux matériaux décoratifs, de marqueteries et de mosaïques, ou encore par des factures qui reproduisent la beauté et les détails du bas-relief. La juxtaposition de la céramique et des baguettes en aluminium poli (également disponibles en finition bronze ou laiton) est gage d'effet incomparable. Le montage des mosaïques sur trame assure homogénéité et précision sans compter qu'il facilite la pose des matériaux.

ДЕКОРАТИВНЫЕ ЭЛЕМЕНТЫ – ЭТО МАТЕРИЯ В ЧИСТОМ ВИДЕ: С НАСЕЧКАМИ И ТРАВИРОВКОЙ, ПОЛИРОВКОЙ, БАРЕЛЬЕФАМИ ИЛИ С ДОПОЛНЕНИЯМИ ИЗ ЦЕННЫХ ОТДЕЛОЧНЫХ МАТЕРИАЛОВ.

Специалисты-ремесленники отделяют каждую деталь с помощью оборудования, которое является результатом опыта, накопленного Группой Gardenia Orchidea.

Плитка Palace дополнена эксклюзивными отделочными элементами: это и аппликации из ценных декоративных материалов, и интарсия, и мозаика, и обработка, восстанавливающая красоту и фрагменты барельефа.

Необычный эффект создает сочетание керамики с планками из полированного алюминия, имеющимися также в исполнении с отделкой под бронзу или латунь.

Монтаж мозаики на сетке гарантирует однородность и точность, а также упрощает укладку материалов.

纯原料性装饰: 划痕, 刻印, 抛光, 低浮雕或用精细加工的贵重原料为装饰。

每张砖板由一组专业的手工艺人加工, 使用的设备都是Gardenia Orchidea集团的长期经验的成果。Palace砖板用特殊的精加工为装饰, 象贴上的贵重装饰材料, 镶嵌和马赛克, 或者模仿底浮雕的美丽和精细的加工。

瓷砖配合磨光的铝杆具有显著的效果, 还可以提供带铜或黄铜的精加工的瓷砖。

网式安装方式的马赛克的装饰保证加工的过程均匀及准确, 便于装置砖板。



Pavimenti 39,4x39,4



114300 ALMOND LAP • 90,00/m² - 0,931/m²
114200 ALMOND NAT • 80,00/m² - 0,931/m²



114301 BEIGE LAP • 90,00/m² - 0,931/m²
114201 BEIGE NAT • 80,00/m² - 0,931/m²



114302 ORO LAP • 90,00/m² - 0,931/m²
114202 ORO NAT • 80,00/m² - 0,931/m²



114303 ROSA LAP • 90,00/m² - 0,931/m²
114203 ROSA NAT • 80,00/m² - 0,931/m²



114304 NERO LAP • 90,00/m² - 0,931/m²
114204 NERO NAT • 80,00/m² - 0,931/m²



114305 WHITE LAP • 90,00/m² - 0,931/m²
114205 WHITE NAT • 85,00/m² - 0,931/m²



114306 BLACK LAP • 95,00/m² - 0,931/m²
114206 BLACK NAT • 85,00/m² - 0,931/m²

Pavimenti e Rivestimenti 19,7x39,4



114310 ALMOND LAP • 97,00/m² - 0,931/m²
114210 ALMOND NAT • 87,00/m² - 0,931/m²



114311 BEIGE LAP • 97,00/m² - 0,931/m²
114211 BEIGE NAT • 87,00/m² - 0,931/m²



114312 ORO LAP • 97,00/m² - 0,931/m²
114212 ORO NAT • 87,00/m² - 0,931/m²



114313 ROSA LAP • 97,00/m² - 0,931/m²
114213 ROSA NAT • 87,00/m² - 0,931/m²



114314 NERO LAP • 97,00/m² - 0,931/m²
114214 NERO NAT • 87,00/m² - 0,931/m²



114315 WHITE LAP • 102,00/m² - 0,931/m²
114215 WHITE NAT • 92,00/m² - 0,931/m²



114316 BLACK LAP • 102,00/m² - 0,931/m²
114216 BLACK NAT • 92,00/m² - 0,931/m²

Fasce greca 19,7x39,4 • 39,50/pc - 8 pcs/box



114380 ALMOND LAP
114100 ALMOND NAT



114381 BEIGE LAP
114101 BEIGE NAT




114382 ORO LAP
114102 ORO NAT



114383 ROSA LAP
114103 ROSA NAT



114384 NERO LAP
114104 NERO NAT



114385 WHITE LAP
114105 WHITE NAT



114386 BLACK LAP
114106 BLACK NAT

Angoli greca 19,7x19,7 • 34,40/pc - 4 pcs/box



114390 ALMOND LAP
114110 ALMOND NAT



114391 BEIGE LAP
114111 BEIGE NAT



114392 ORO LAP
114112 ORO NAT



114393 ROSA LAP
114113 ROSA NAT



114394 NERO LAP
114114 NERO NAT



114395 WHITE LAP
114115 WHITE NAT



114396 BLACK LAP
114116 BLACK NAT

Fasce cornice 19,7x39,4 • 34,40/pc - 8 pcs/box



114400 ALMOND LAP
114120 ALMOND NAT



114401 BEIGE LAP
114121 BEIGE NAT



114402 ORO LAP
114122 ORO NAT



114403 ROSA LAP
114123 ROSA NAT



114404 NERO LAP
114124 NERO NAT



114405 WHITE LAP
114125 WHITE NAT



114406 BLACK LAP
114126 BLACK NAT

Angoli cornice 19,7x19,7 • 34,40/pc - 4 pcs/box



114410 ALMOND LAP
114130 ALMOND NAT



114411 BEIGE LAP
114131 BEIGE NAT



114412 ORO LAP
114132 ORO NAT



114413 ROSA LAP
114133 ROSA NAT



114414 NERO LAP
114134 NERO NAT



114415 WHITE LAP
114135 WHITE NAT



114416 BLACK LAP
114136 BLACK NAT

Fasce greca 9,8x39,4 • 30,20/pc - 8 pcs/box



114240 ALMOND LAP
114140 ALMOND NAT



114241 BEIGE LAP
114141 BEIGE NAT



114242 ORO LAP
114142 ORO NAT



114243 ROSA LAP
114143 ROSA NAT



114244 NERO LAP
114144 NERO NAT



114245 WHITE LAP
114145 WHITE NAT



114246 BLACK LAP
114146 BLACK NAT

Angoli 9,8x9,8 • 21,40/pc - 4 pcs/box



114250 GRECA ALMOND LAP
114150 GRECA ALMOND NAT



114251 GRECA BEIGE LAP
114151 GRECA BEIGE NAT



114252 GRECA ORO LAP
114152 GRECA ORO NAT



114253 GRECA ROSA LAP
114153 GRECA ROSA NAT



114254 GRECA NERO LAP
114154 GRECA NERO NAT



114255 GRECA WHITE LAP
114155 GRECA WHITE NAT



114256 GRECA BLACK LAP
114156 GRECA BLACK NAT



114730 MEDUSA ALMOND LAP
114180 MEDUSA ALMOND NAT



114731 MEDUSA BEIGE LAP
114181 MEDUSA BEIGE NAT



114732 MEDUSA ORO LAP
114182 MEDUSA ORO NAT



114733 MEDUSA ROSA LAP
114183 MEDUSA ROSA NAT



114734 MEDUSA NERO LAP
114184 MEDUSA NERO NAT



114735 MEDUSA WHITE LAP
114185 MEDUSA WHITE NAT



114736 MEDUSA BLACK LAP
114186 MEDUSA BLACK NAT

Fasce greca 3,2x39,4 • 17,20/pc - 16 pcs/box



114480 ALMOND LAP
114160 ALMOND NAT



114481 BEIGE LAP
114161 BEIGE NAT



114482 ORO LAP
114162 ORO NAT



114483 ROSA LAP
114163 ROSA NAT



114484 NERO LAP
114164 NERO NAT



114485 WHITE LAP
114165 WHITE NAT



114486 BLACK LAP
114166 BLACK NAT

Tozzetti 3,2x3,2 • 11,30/pc - 16 pcs/box



114490 GRECA ALMOND LAP
114170 GRECA ALMOND NAT



114491 GRECA BEIGE LAP
114171 GRECA BEIGE NAT



114492 GRECA ORO LAP
114172 GRECA ORO NAT



114493 GRECA ROSA LAP
114173 GRECA ROSA NAT



114494 GRECA NERO LAP
114174 GRECA NERO NAT



114495 GRECA WHITE LAP
114175 GRECA WHITE NAT



114496 GRECA BLACK LAP
114176 GRECA BLACK NAT



114740 MEDUSA ALMOND LAP
114190 MEDUSA ALMOND NAT



114741 MEDUSA BEIGE LAP
114191 MEDUSA BEIGE NAT



114742 MEDUSA ORO LAP
114192 MEDUSA ORO NAT



114743 MEDUSA ROSA LAP
114193 MEDUSA ROSA NAT



114744 MEDUSA NERO LAP
114194 MEDUSA NERO NAT



114745 MEDUSA WHITE LAP
114195 MEDUSA WHITE NAT



114746 MEDUSA BLACK LAP
114196 MEDUSA BLACK NAT

Fasce greca levigate 3,2x39,4 • 17,20/pc - 16 pcs/box



114090 LEVIGATA ALMOND



114091 LEVIGATA BEIGE



114092 LEVIGATA ORO



114093 LEVIGATA ROSA



114094 LEVIGATA NERO



114095 LEVIGATA WHITE



114096 LEVIGATA BLACK

Tozzetti medusa levigati 3,2x3,2 • 11,30/pc - 16 pcs/box



114080 ALMOND



114081 BEIGE



114082 ORO



114083 ROSA




114084 NERO



114085 WHITE



114086 BLACK



Fasce levigate 9,8x39,4 • 30,20/pc - 8 pcs/box



114440 ONDA ALMOND



114441 ONDA BEIGE



114442 ONDA ORO



114443 ONDA ROSA



114444 ONDA NERO



114445 ONDA WHITE/BLACK



114450 FOGLIA ALMOND



114451 FOGLIA BEIGE



114452 FOGLIA ORO



114453 FOGLIA ROSA



114454 FOGLIA NERO



114455 FOGLIA WHITE/BLACK



114460 GRECA ALMOND



114461 GRECA BEIGE



114462 GRECA ORO



114463 GRECA ROSA



114464 GRECA NERO



114465 GRECA WHITE/BLACK

Tozzetti medusa levigati 9,8x9,8 • 21,40/pc - 4 pcs/box



114470 ALMOND



114471 BEIGE



114472 ORO



114473 ROSA




114474 NERO



114475 WHITE/BLACK

Mosaici 39,4x39,4

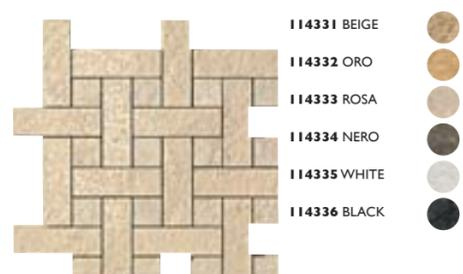
I44 moduli • 51,80/pc - 4 pcs/box



I14370 ALMOND

- I14371 BEIGE
- I14372 ORO
- I14373 ROSA
- I14374 NERO
- I14375 WHITE
- I14376 BLACK

Chesterfield • 292,00/m² - 4 pcs/box



I14330 ALMOND

- I14331 BEIGE
- I14332 ORO
- I14333 ROSA
- I14334 NERO
- I14335 WHITE
- I14336 BLACK


Firme 4,8x9,6 • 7,30/pc - 2 pcs/box



I14320 VERSACE FIRMA

I14321 VERSACE FIRMA

576 moduli • 86,20/pc - 4 pcs/box



I14360 ALMOND

- I14361 BEIGE
- I14362 ORO
- I14363 ROSA
- I14364 NERO
- I14365 WHITE
- I14366 BLACK

Chesterfield (*) • 322,00/m² - 4 pcs/box



I14340 BEIGE /ALMOND

- I14341 ORO/ALMOND
- I14342 ROSA/ALMOND
- I14343 NERO/ALMOND
- I14344 NERO/BEIGE
- I14345 NERO/ROSA
- I14346 NERO/ORO
- I14347 WHITE/BLACK
- I14348 BLACK/WHITE

Listoni su rete (*) • 292,00/m² - 4 pcs/box



I14561 BEIGE/ALMOND

I14560 ALMOND/BEIGE

I14562 ORO/ALMOND

I14563 ROSA/ALMOND

I14564 ALMOND/NERO

I14565 BEIGE/NERO

I14566 ROSA/NERO

I14567 ORO/NERO

I14568 NERO/BEIGE

I14569 NERO/ROSA


I14570 NERO/ORO

I14571 WHITE/BLACK

I14572 BLACK/WHITE

(*) Il primo colore citato si riferisce al tozzetto più grande.
The first mentioned colour is relevant to the biggest sized insert.
Die am erste genannte Farbe bezieht sich auf das größte Tozzetto.
La première couleur mentionnée se réfère au cabochon le plus grand.
El primer color mencionado se refiere al taco mas grande.
Первый указанный цвет относится к элементу больших размеров.
第一种提到的颜色指示最大的快板。


Profili metallo per pavimenti e rivestimenti 42,00/pc - 6 pcs/box



I14600 OTTONE 1x79
I14601 OTTONE 0,5x79

I14605 ACCIAIO 1x79
I14606 ACCIAIO 0,5x79

Profili metallo per rivestimento 20,30/pc - 6 pcs/box



I14580 ALLUMINIO ARGENTO 1x79
I14585 ALLUMINIO ARGENTO 0,5x79

I14581 ALLUMINIO BRONZO 1x79
I14586 ALLUMINIO BRONZO 0,5x79

In fase di posa verificare che il lato lucido sia sempre a vista.
When applying these decorative pieces, make sure the glossy side is always upwards.
Bei der Verlegung überprüfen Sie, dass die glänzende Seite immer in Sicht ist.
Pendant la pose il faudra bien vérifier que le bord soit toujours à vue.
En la fase de colocación del material comprobar que el lado brillo quede siempre en vista.
При укладке следите за тем, чтобы пентика всегда была обращена глянцевой стороной наружу.
放置时请注意亮光面应该能看见。

Pezzi speciali

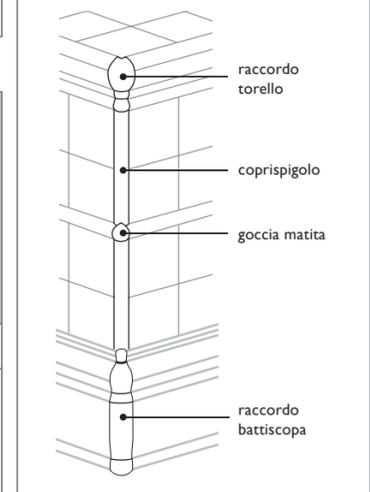
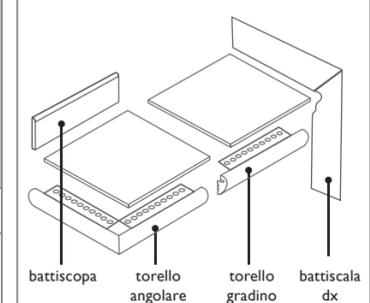
MATITA GRECA 1x39,4	GOCCIA MATITA 1x2	TORELLO GRECA 4x39,4	RACCORDO ESTERNO TORELLO 4x2	TORELLO MODERNO 4x39,4	RACCORDO ESTERNO TORELLO MODERNO 4x2	COPRISPIGOLO CERAMICO 1,3x19,7	COPRISPIGOLO ALLUMINIO 1x79	RACCORDO COPRISPIGOLO ALLUMINIO 1x1
14,70/pc - 10 pcs/box	9,50/pc - 10 pcs/box	25,90/pc - 10 pcs/box	16,60/pc - 10 pcs/box	25,90/pc - 10 pcs/box	16,60/pc - 10 pcs/box	13,60/pc - 20 pcs/box	25,90/pc - 6 pcs/box	19,80/pc - 6 pcs/box
I14660 ALMOND I14661 BEIGE I14662 ORO I14663 ROSA I14664 NERO I14665 WHITE I14666 BLACK	I14670 ALMOND I14671 BEIGE I14672 ORO I14673 ROSA I14674 NERO I14675 WHITE I14676 BLACK	I14640 ALMOND I14641 BEIGE I14642 ORO I14643 ROSA I14644 NERO I14645 WHITE I14646 BLACK	I14650 ALMOND I14651 BEIGE I14652 ORO I14653 ROSA I14654 NERO I14655 WHITE I14656 BLACK	I14685 WHITE I14686 BLACK	I14695 WHITE I14696 BLACK	I14720 ALMOND I14721 BEIGE I14722 ORO I14723 ROSA I14724 NERO I14725 WHITE I14726 BLACK	I14590 ARGENTO I14591 BRONZO	I14595 ARGENTO I14596 BRONZO

BATTISCOPIA RILIEVO 9,8x39,4	RACCORDO ESTERNO BATTISCOPIA 9,8x2	TORELLO IN CERAMICA 4,5x19,7	RACCORDO TORELLO 4,5x2x3	TORELLO MARMO 4,5x19,7	RACCORDO TORELLO MARMO 4,5x2x3	MATITA MARMO 1x19,7	GOCCIA MATITA MARMO 1x1
28,90/pc - 10 pcs/box	19,80/pc - 10 pcs/box	18,90/pc - 10 pcs/box	18,90/pc - 10 pcs/box	10 pcs/box	45,70/pc - 10 pcs/box	36 pcs/box	35,80/pc - 10 pcs/box
I14700 ALMOND I14701 BEIGE I14702 ORO I14703 ROSA I14704 NERO I14705 WHITE I14706 BLACK	I14710 ALMOND I14711 BEIGE I14712 ORO I14713 ROSA I14714 NERO I14715 WHITE I14716 BLACK	8885 ALMOND 8886 BEIGE 8888 ORO 8887 ROSA 8887 NERO 8889 NERO 8940 WHITE 8945 BLACK	8895 ALMOND 8896 BEIGE 8898 ORO 8897 ROSA 8899 NERO 8941 WHITE 8946 BLACK	8740 CLASSICO 45,70/pc 8741 ORO 38,20/pc	8745 CLASSICO 8746 ORO	8750 CLASSICO 22,20/pc 8751 ORO 17,80/pc	8755 CLASSICO 8756 ORO

BATTISCOPIA MOLATO 8x39,4	BATTISCOPIA SCALA 8x78,8	TORELLO GRADINO 4,2x39,4	TORELLO ANGOLARE GRADINO 4,2x78,8
10,40/pc - 8 pcs/box	24,50/pc - 2 pcs/box	40,60/pc - 4 pcs/box	80,10/pc - 2 pcs/box
I14500 ALMOND I14505 BEIGE I14510 ORO I14515 ROSA I14520 NERO I14525 WHITE I14530 BLACK	DX SX I14501-114502 ALMOND I14506-114507 BEIGE I14511-114512 ORO I14516-114517 ROSA I14521-114522 NERO I14526-114527 WHITE I14531-114532 BLACK	I14540 ALMOND I14541 BEIGE I14542 ORO I14543 ROSA I14544 NERO I14545 WHITE I14546 BLACK	I14550 ALMOND I14551 BEIGE I14552 ORO I14553 ROSA I14554 NERO I14555 WHITE I14556 BLACK

DAVANZALE SGOCCIOLATOIO 6,5x39,4	ANGOLO ESTERNO SGOCCIOLATOIO 6,5x6,5	COVE BASE 39,4x29,2	ANGOLO COVE BASE 60,2x29,7	ELEMENTO AD "L" 39,4x29,2	ANGOLO ELEMENTO AD "L" 60,2x29,2
28,90/pc - 8 pcs/box	60,30/pc - 4 pcs/box	50,50/pc - 4 pcs/box	123,40/pc - 2 pcs/box	50,50/pc - 4 pcs/box	123,40/pc - 2 pcs/box
I14610 ALMOND I14611 BEIGE I14612 ORO I14613 ROSA I14614 NERO I14615 WHITE I14616 BLACK	I14620 ALMOND I14621 BEIGE I14622 ORO I14623 ROSA I14624 NERO I14625 WHITE I14626 BLACK	I14620 ALMOND I14621 BEIGE I14622 ORO I14623 ROSA I14624 NERO I14625 WHITE I14626 BLACK	I14270 ALMOND I14271 BEIGE I14272 ORO I14273 ROSA I14274 NERO I14275 WHITE I14276 BLACK	I14230 ALMOND I14231 BEIGE I14232 ORO I14233 ROSA I14234 NERO I14235 WHITE I14236 BLACK	I14630 ALMOND I14631 BEIGE I14632 ORO I14633 ROSA I14634 NERO I14635 WHITE I14636 BLACK

ASSEMBLAGGIO PEZZI SPECIALI



IMBALLI E PESI • PACKINGS AND WEIGHTS • EMBALLAGES ET POIDS • VERPACKUNGEN UND GEWICHTE • EMBALAJES Y PESOS • УПАКОВКИ И ВЕС • 包装和重量

EN 14411/G Bla

FORMATO SIZE	pz/mq pcs/sqm	pz/scat. pcs/box	mq/scat. sqm/box	kg/mq kg/sqm	kg/scat. kg/box	scat./pal box/pal	mq/pal sqm/pal	kg/pal
Fondo 39,4x39,4	7	6	0,931	20,39	19,00	72	67,06	1.368,00
Fondo 19,7x39,4	13	12	0,931	20,88	19,45	36	33,53	700,20
Mosaici 39,4x39,4	-	4	0,620	-	12,50	-	-	-
Fascia 19,7x39,4	-	8	3,15 ml	-	12,54	-	-	-
Angolo 19,7x19,7	-	4	-	-	3,10	-	-	-
Fascia 9,8x39,4	-	8	3,15 ml	-	6,50	-	-	-
Angolo 9,8x9,8	-	4	-	-	0,80	-	-	-
Fascia 3,2x39,4	-	16	6,30 ml	-	4,10	-	-	-
Tozzetto 3,2x3,2	-	16	-	-	0,30	-	-	-
Matita 1x39,4	-	10	3,94 ml	-	1,13	-	-	-
Goccia matita 1x1	-	10	-	-	0,18	-	-	-
Torello 4x39,4	-	10	3,94 ml	-	2,80	-	-	-
Raccordo torello 4x2	-	10	-	-	0,18	-	-	-
Battiscopa 9,8x39,4	-	10	3,94 ml	-	6,50	-	-	-
Raccordo battiscopa 9,8x2	-	10	-	-	0,18	-	-	-
Coprispigolo 1x79	-	6	4,74 ml	-	0,46	-	-	-
Raccordo coprispigolo 1x1	-	6	-	-	0,06	-	-	-
Coprispigolo 1,3x19,7	-	20	3,94 ml	-	0,69	-	-	-
Torello 4,5x19,7	-	10	1,97 ml	-	2,50	-	-	-
Raccordo torello 4,5x2x3	-	10	-	-	0,18	-	-	-
Matita marmo 1x19,7	-	36	7,09 ml	-	3,60	-	-	-
Goccia matita marmo 1x1	-	10	-	-	0,18	-	-	-
Profilo metallo 1x79	-	6	4,74 ml	-	0,46	-	-	-
Profilo metallo 0,5x79	-	6	4,74 ml	-	0,23	-	-	-
Profilo ottone 1x79	-	6	4,74 ml	-	4,20	-	-	-
Profilo ottone 0,5x79	-	6	4,74 ml	-	2,10	-	-	-
Battiscopa 8x39,4	-	8	3,15 ml	-	5,28	-	-	-
Battiscopa scala 8x78,8	-	2	-	-	2,64	-	-	-
Torello gradino 4,2x39,4	-	4	1,57 ml	-	0,80	-	-	-
Angolare gradino 4,2x78,8	-	2	-	-	0,80	-	-	-
Davanzale/sgocciolatoio 6,5x39,4	-	8	3,15 ml	-	8,51	-	-	-
Angolo esterno sgocciolatoio 6,5x6,5	-	4	-	-	0,35	-	-	-
Cove base 39,4x29,2	-	4	1,16 ml	-	9,66	-	-	-
Angolo cove base 60,2x29,7	-	2	-	-	7,38	-	-	-
Elemento "L" 39,4x29,2	-	4	1,57 ml	-	9,66	-	-	-
Angolo elemento "L" 60,2x29,2	-	2	-	-	7,38	-	-	-